






Come modificare o cancellare una Merenda

Descrizione

Se desiderare modificare o cancellare la registrazione di una merenda dovete recarvi nella parte Educatore o essere loggato come educatore e cliccare sul menù [Registro->Registro Educatore](#).

In questa schermata appariranno tutte le Attività del diario di Bordo registrate da voi come Educatore. Ogni attività è editabile o cancellabile. Per Editare l'attività cliccate sull'iconcina celeste con la matita mentre per cancellarla utilizzate quella rossa a forma di cestino.

E' possibile agire sul filtro in modo da selezionare solo il tipo di attività desiderata.

Bacheca	Registro educatore		
Comunicazioni	<div>Spuntino ▼ Giorno Settimana < Seleziona giorno</div>		
Bambini	Attività	Data e Ora	Dettagli
Registro	 Spuntino	29/09/2017 - 15:15	8 Bambini
Registro sezione	 Spuntino	28/09/2017 - 15:01	9 Bambini
Registro educatore	 Spuntino	27/09/2017 - 15:07	8 Bambini
Presenze	 Spuntino	26/09/2017 - 14:58	8 Bambini
Attività	 Spuntino	25/09/2017 - 15:02	8 Bambini
Pranzo			
Merenda			
Riposino			

Al click su elimina vi verrà chiesta conferma, mentre al click su modifica verrete riportati nella schermata di [inserimento merenda](#) da dove sarà possibile cambiare tutti i dati inseriti.

Dopo il cambiamento i familiari vedranno direttamente il nuovo dato e non avranno più visibilità del vecchio.